La *Tablet PC*

La *Tablet PC* est un ordinateur portable qui exécute Microsoft Windows XP Édition Tablet PC. Avec une *Tablet PC*, il est possible d'écrire directement sur l'écran à l'aide d'un stylet et d'utiliser ce stylet pour effectuer les actions de la souris.

Les avantages de la *TABLET PC* sont multiples:
–Sa prise en main n'est pas perturbante pour les utilisateurs de PC car il fonctionne avec Windows XP et permet pour ceux qui le souhaitent de **conserver l'usage d'un clavier**.
–**Les notes manuscrites numériques constituent des données** au même titre que le texte saisi au clavier, les images ou le son. Il devient donc possible de les éditer, de les partager et même de les indexer.

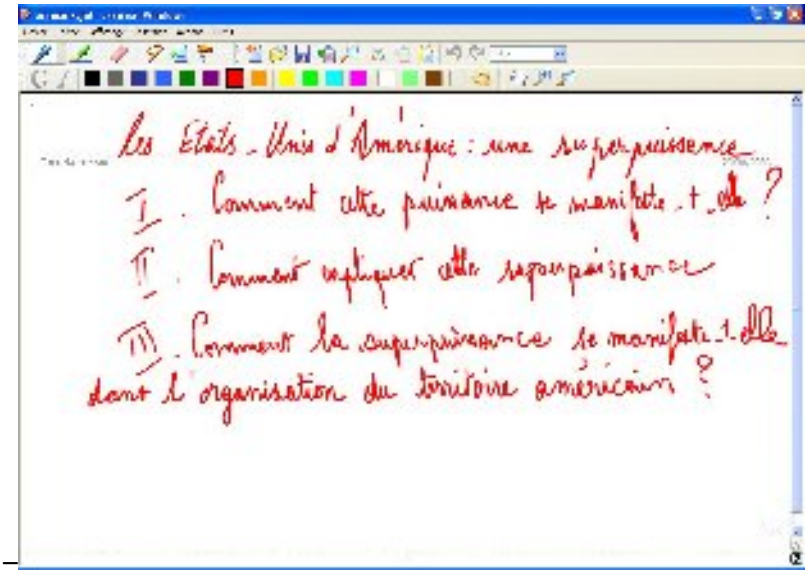

–**Une simple clé USB permet de transférer toutes ses préparations** sur la *Tablet PC* et de les transformer en Note de journal ,en cliquant sur imprimer et en sélectionnant «rédacteur de note du Journal»
–Le stylet permet de pointer directement sur la zone voulue, ou dessiner la forme que l'on veut, dans un geste plus naturel que la manipulation d'une souris.
–La légèreté et le format de la *Tablet PC* permettent son **utilisation dans des situations mobiles**.

En classe, il s'avère un outil très pratique, y compris pour l'enseignant non-spécialiste de l'utilisation des TICE dans son enseignement. Chacun, avec une rapide prise en main peut devenir un utilisateur habile du *Tablet PC*. Il peut alors:
–**Présenter d'un cours** : en vidéoprojection, il peut soit remplacer le tableau, soit permettre d'annoter des commentaires sur une image, un texte, une présentation powerpoint, ou un logiciel par exemple.
–L'avantage par rapport à la craie ou au marqueur traditionnel est qu'il permet de bénéficier d'un panel plus large de couleurs et de tailles de crayon et de surligneur, mais également, d'une gomme… On peut insérer une zone texte, dans laquelle on peut taper un texte.

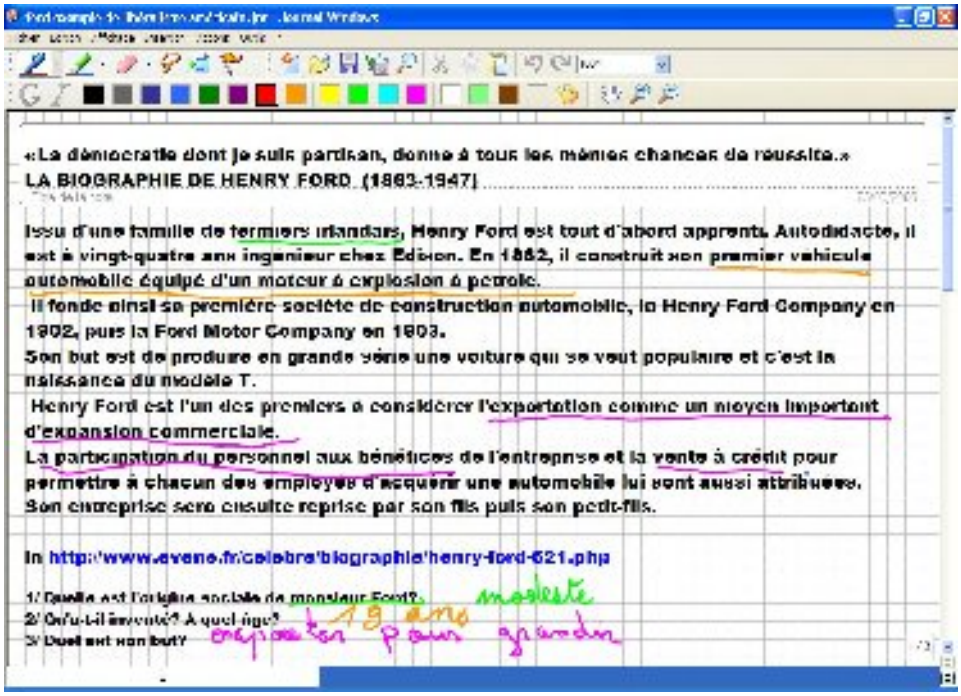

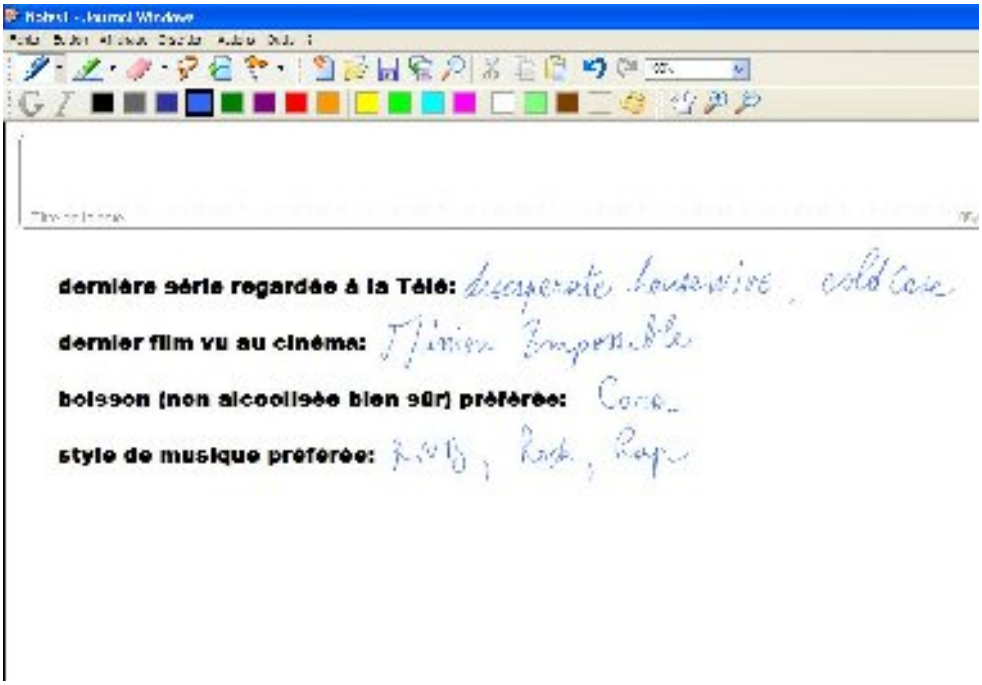

–**Corrige**r: la *Tablet PC* peut permettre au professeur de corriger à distance des exercices réalisés par l'élève directement sur la *Tablet PC*
–**Mettre en activités**: Lors d'une mise en activité des élèves, la *Tablet PC* peut être entre les mains d'un ou de plusieurs élèves, qui vont répondre directement sur la *Tablet PC*, de manière manuscrite. Le travail sera ensuite vidéoprojeté lors de la correction.
–**Aller sur Internet**: et rendre le cours plus dynamique en rebondissant rapidement une une question d'élève(s).

Virginie Coadou ; Collège Jean Moulin ; Moreuil (Académie d'Amiens)